



巻頭言・・・・・・・P2

教急看護······P2

職場紹介··········· P3●新任医師紹介······· P3

人事だより・・・・・・P3病気と治療・・・・・P4

栄養課ごはん便り・・・・P6

●読者のコーナー · · · · · P6

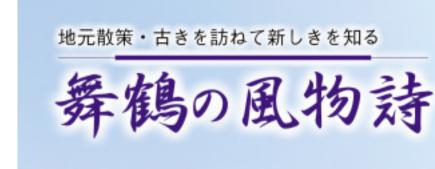
●検査のおはなし・・・・・P5

●インフォメーション · · · · P7 ●トピックス · · · · · · · P7

●地域の先生ご紹介 ···P7

●外来診療担当医表 · · · P 8

●編集後記 ······P8



五老スカイタワー

京都府舞鶴市上安小字暮谷237

五老岳にそびえる高さ50mの展望タワーで海抜325mの展望室からは、「近畿百景第1位」に選ばれた舞鶴湾、舞鶴市内の見事な景観を360度のパノラマで満喫することができます。毎年こどもの日にちなんで鯉のぼりが揚げられます。(舞鶴市ホームページより)

ここらの 地名



舞鶴市文化財保護委員 舞鶴地方史研究会会長

加藤 晃様

由良ヶ岳 [ゆらがだけ]

念仏峠をおりた下東のあたりから見る由良ヶ岳は、きれいな正三角形をしていて秀麗です。てっぺんの岩場に虚空蔵さんが記ってあって、春になると十三歳の女の子が智恵をさずかり、マメなようにと、お参りします。由良という地名は古代からあって、海岸線がゆらゆら揺れている所、です。川も「ゆり」という。

建部山[たてべさん]

ふもとの喜多は斜面にある村で、古代から中腹の泉のあたりに村があったのでしょう。 江戸時代の中ごろまでは「たけべ」といいましたが、今は「たてべ」といいますね。地名のたてくせいせつ意味は「高いところ」。田辺九景に「建部晴雪」というのは、雪が積もった建部山に朝日があたると、キラキラ輝いて、それはそれは美しい。

三ヶ岳 [みつがたけ]

由良ヶ岳の右手前の槇山のつづきに、 三角にとがった峰が四つ並んでいます。 のこぎりの刃のようで、ガンド山ともいい ます。江戸時代の末に選定された田辺 九景の「三岳落霞」は、春の朝、霞にと ざされた入り江をかこむ山並みに陽があ たると、霞はとけて落ちていき、次第に 山が現れます。美しき変容です。 この度、4月1日付けで事務部長を拝命いたしました山田でございます。

私は、平成18年に京都府を退職後、本年3月末まで、日本赤十字社血液管理センターで勤務させていただいておりました。京都府在職中に、府立与謝の海病院で勤務させていただいた事はありますが、当時と医療事情も変化しておりますので、日々研鑽して皆さまとともに努力してまいります。どうかご鞭撻の程よろしくお願いします。

舞鶴赤十字病院は、昭和28年の開設以来半世紀余りが経ちましたが、その間、病院の存続さえ危ぶまれた時期が幾度かあったようですが、その時々の院長様をはじめ職員の皆さんの、献身的な努力と地域の方々のご支援により、幾多の困難を乗り越えてこられてきた、素晴らしい歴史と伝統のある病院とお聞きしています。

つい先日も大変嬉しいことがありました。それは着任3日目のことですが、ある報道関係の方に挨拶をさせて頂いていた際、「舞鶴赤十字病院に対し何かご意見はないですか」と尋ねたところ、「この病院の評判はすごくいいですよ。医師や看護師さんも優しく親切だと皆さん言っておられますよ」とのこと。この一言を聞いて、大変嬉しく思うとともに、病院がこのような評価を受けることは、決して一朝一夕に出来るものではなく、退職・転勤された多くの先輩諸氏を含め、職員の皆さんが長年に亘り営々と築いてこられたことの証であり財産であると思いました。今後も引き続き、患者さまや地域の方々から認められ、信頼されるよう、先人の思いを、現在病院にいる私たちが継承して行かなければならないと思っています。

最近の医療を取り巻く状況につきましては、皆さんご承知のとおり、「都市部における救急患者の受け入れ拒否」や「医師不足」などの問題が、新聞やTVなどで連日のように報道されておりますが、その他にも多種多様な課題を抱え厳しい状況にあると思います。私たちは、今こそ地域の医療が後退しないように努力していかなければならないのではないかと思っています。

もっとも、経営という視点で考えれば、政策的に医療費が抑制される傾向の中で、医療の値段表ともいえる「診療報酬」が、2002年に史上初めて引き下げられるとともに、医療機関・患者・被保険者の三者がそれぞれ負担増となって以来、水準を維持し、更に充実した医療を提供することは、極めて難しい状況にあります。

そのような状況ではありますが、西舞鶴地域唯一の病院として、今後も引き続き地域の皆さんに信頼され愛される病院を目指し、精一杯努力して参らなければならないと思っておりますので、今後ともご理解・ご支援をよろしくお願いいたします。



着任の

事務部長
山田 重保









赤十字幼児安全法 「鼻血」について

病棟係長 里見 紀久子



鼻血は、頭部や顔面打撲後にもみられますが、多くは突然出ることが多く、お母さんだけでなく、鼻血をみた本人が一番ビックリして泣き叫んでしまいます。そうすると顔が力んで余計に鼻血が止まらなくなります。まず、大丈夫とお母さんが落ち着いて抱きしめてあげることが一番です。それから、下記の止める方法を行いましょう」

① お家での応急手当は?

- 椅子に座らせて鼻をつまんであげましょう!
- 少し前かがみに座らせるのがコツです。
- 少し強めに押さえておけば、多くは10分ぐらいで止まるものです。
- 押さえる部位と方法は、両鼻翼の頂上部を両側から押さえて、小鼻の方に押すように押さえます。

- 鼻をぶつけて出た鼻血には冷たいタオルなどで押さえるのも効果があります。
- ●座れない子どもたちは横向きに寝かせて、同じように鼻を押さえてあげましょう!
- ●騒ぎたてると不安が増しますので、安静にして休ませてあげましょう。

② 病院受診したほうがいい場合

- 頭を強く打ったあとの鼻出血、特に薄い血液の場合は頭蓋骨が折れて髄液が漏れていることがあります!
- ■20~30分以上鼻血が止まらない場合

③ やってはいけないこと

- 上を向かせて寝かせての止血はのどへ流れ込み、吐いたり、気道のほうへ入る危険がありますのでやめましょう!
- 上向き加減にして背中を叩いたりして止血するのも同じ理由でやってはいけません!

4 良くあること

- ■鼻血を出すと意外に大量に飲み込んでおり、血液を一定量飲み込むと吐き やすくなります。
- 止まった頃に吐血が見られますが、1、2回であればそのまま観察していて かまいません。



2008年 赤十字運動標語

Together for humanity 「人間を救うのは、人間だ。」

舞鶴赤十字病院理念

赤十字理念「人道・博愛」のもと、 「全ての人々に尊厳を」をスローガンとして、 やさしさと思いやりのある全人的医療をめざし、 保健・医療・福祉に貢献します。



外科といえば、すり傷、切り傷などの外傷を基本的に診ますが、胃 や腸など腹部疾患の手術も行っています。診察は一般外科とは別に肛 門外来と乳腺外来の専門外来があります。

肛門外来は毎週水曜日の午後に当院の加藤外科部長が担当しています。 乳腺外来は京都府立医科大学の藤原医師が、毎週月曜日の朝から夕方 まで外来をしています。原則予約制ですが、随時受診できます。安心

のため、恥ずかしがらずに早い目の受診をお 勧めします。一度受診をすると、度胸がつき ます。

スタッフは弘中院長をはじめ、とても頼り がいのある医師3名(4月から1名増員)プ ラスいつも笑顔の看護師 1 名です。気軽に声 をかけてください。

●文 外科 看護師 松野 恭子



新任医師紹介はじめまして!



第二内科 副部長 酒田 宗博

はじめまして。このたび4月から当 院第二内科に勤務することになりま した酒田宗博と申します。先月までは 京都第二赤十字病院消化器科にて食道・ 胃・大腸などの消化管腫瘍の内視鏡

治療や、胆膵領域の内視鏡治療などを中心に消化器内科全般 の診療をさせて頂いておりました。出身はお隣の福井県のや や内陸にある大野市というところです。西舞鶴駅に初めて降り たときは、四方が山に囲まれており故郷にそっくりで初めて来 たとは思えないなつかしい感じがしました。まだ赴任したてで 不慣れですが、皆様のご指導の下頑張っていきたいと思います。 よろしくお願いいたします。



第二内科 医師 岡田 雄介

この度4月から第二 内科に赴任すること になりました岡田雄介 と申します。先月まで は京都第二赤十字病

院で勤務しておりました。まだここへ来て間も ないですが、スタッフが皆とても温かく、活気に あふれていると感じました。少しでも皆様のお 役に立てるようがんばりますので、どうかよろ しくお願いします。

趣味で風景写真を撮っています。またおすす めの場所があれば教えてください。



小児科 医師 東道 公人

はじめまして小児科の 東道公人です。舞鶴には 何度か訪れているのですが、 小さい頃のことなのであ まり記憶がありません。初

日に来た時は薄着できてしまい、寒さに慌てて冬 物を取りに帰りました。最近は少しずつ暖かくなっ てきたようでほっとしております。

こちらは様々な美味しいものがあると聞いてい ます。さっそく、いさざの踊りを食べ感銘いたしま した。せっかく舞鶴にきましたので色々楽しみたい と思います。これからよろしくお願いいたします。



外科 医師 猪飼

4月から外科に赴任いたしました猪飼篤 と申します。

京都第一赤十字病院で、主に消化器癌 診療に携わってまいりました。3カ月と短い 期間ではありますが、皆さまのお役に立て るよう頑張ってまいりたいと思います。よろ しくお願いします。



整形外科 医師 水野 健太郎

けんたろう

この度4月から当院で勤務することになりました水野健太郎です。 私は京都出身ですが、舞鶴市を中心に訪れることも多く、近辺の病 院に勤務していたこともあったため、舞鶴市は馴染みのある土地です。 この地域の整形外科領域の疾患は多岐にわたり、多くの患者さまが個々 人に合った治療を必要とされていると自覚しています。自分の整形外科 医としての役割を自覚し、今までの経験を最大限に生かし、今後の医療 に取り組んでいくつもりですので、なにとぞよろしくお願いします。

【採	用】	臨日	寺栄書	士	髙	見	陽	子	平成20年	2月	4日 付
		事	務 部	長	山	田	重	保	平成20年	4月	1日 付
		第二内科副部長		酒	田	宗	博	平成20年	4月	1日 付	
		整形外科医師		水	野	健ス	は	平成20年	4月	1日 付	
		診療	放射線	技師	田	中	祐	子	平成20年	4月	1日 付
		臨床検査技師		山	尾	夏	美	平成20年	4月	1日 付	
		作業療法士		今	田	恭	典	平成20年	4月	1日 付	
		看	護	師	角	坂	暢	子	平成20年	4月	1日 付
		看	護	師	水	野	雅	之	平成20年	4月	1日 付
		看	護	師	宮	田	康	博	平成20年	4月	1日 付
		看	護	師	鄭		慶	香	平成20年	4月	1日 付
		看	護	師	大	森	康	代	平成20年	4月	1日 付
		看	護	師	髙	田	真	央	平成20年	4月	1日付
		看	護 助	手	澤	田	栄	_	平成20年	4月	1日付

•	【採	用】	臨日	護 助	隻師	大清	槻水	純明	子子	平成20年 平成20年	4月	1日	付
•				寺事系		伊	藤	伸	子	平成20年			
•	【退	職】	事	務部	長	植	田	和	男	平成20年	3月3	旧	付
•			臨床	検査	課長	鵉	藤	拓	也	平成20年	3月3	旧	付
•			医		師	菅		寛	之	平成20年	3月3	旧	付
•			看	護	師	田	中	聡	子	平成20年	3月3	旧	付
•			看	護	師	中	田	葉	子	平成20年	3月3	1日	付
•			看	護	師	中	谷	未	央	平成20年	3月3	旧	付
•			看	護	師	臼	井	和	美	平成20年	3月3	旧	付
•			看	護	師	小	島		恵	平成20年	3月3	1日	付
•			臨時診	療放射網	泉技師	武	智	加	世	平成20年	3月3	旧	付
•			臨	寺看護	篗師	山	下		憲	平成20年	3月3	旧	付
•			臨	寺事系	顏	高	野	雅	子	平成20年	3月3	1日	付

Vol. 46の人事だよりのコーナーで臨時看護師 西出久美子・臨時准看護師 永井むつ子が平成19年12月1日付で退職となっていましたが、同日付で採用の誤りです。訂正しお詫びいたします。

発達しています。症状をチェックし、あまり心配せず一度受診してみましょう。 よく知られていない泌尿器疾患の症状ですが、最近では治療技術も

泌尿器疾患の症状について 舞鶴赤十字病院に泌尿器科が常設されて十数年経

かを簡単に述べたいと思います。 これは世界共通に使われている前立線肥大症の質問罪で、自分の排尿状態を点数化するものです。 自分にあてはまると思われる点数に○をつけ、その合計点数を計算してみましょう。スコアの合計

すると赤色に色調が変化し 透明です。しかし血液が混入 正常の尿は普通淡黄色で 自分の排尿状態をチェックしてみましょう

尿といいます。 見つかる血尿を顕微鏡的血 目では判らないが検診などで 見てわかる血尿を肉眼的血尿 ワイン色へ変化します。目で えるにしたがって紅茶色から けでは、尿の色は変化しませ ます。微量の血液が混じるだ んが、混入する血液の量が増

製金よりまない

2.5

24

24

24

2点

24

24

国際前立除症状スコア

3.6

1点

1点

1点

1点

1点

14

100

14

2.6

0市

0±

Oak

O.a

0.6

0.8

000

0.60

14

国際前立線症状スコアの点数が8点以上の方、また点数が低くても自分の排尿症状に不満や

東京

04

不安を抱えている方は、このスコア覇を先生に見せて、相談してみましょう。 治療によりその不満や不安を解消できるかもしれません。

制金くらい 間の

3.0

3.6

34

34

34

34

388

34

不や

4点

期台より多い

40

4点

4 ax

4.0

4点

4点

488

4市

54

5.0

5.a.

5.8

5,0

54

54

5_m

いたても

6±

ń

立腺癌といった病気の可能性 尿路結石、腎臓癌、膀胱癌、前 肉眼的血尿では、膀胱炎

点数は、症状の重症度判定の目安にされています。 ●国際前立腺症状スコア (I-PSS)

どれくらいの割合で 次のような症状がありましたか

この1か月の間に、服をした者とに また屋が残っている感じがありましたか

の1か月の側に、尿をしてから2時間以内に ラー便しなくではならないことがありましたか

nか月の間に、屋をしている間に 門屋もとぎれることがありました:

か月の間に、屋を表達するのが いことがありましたか

このtか用の側に、縁の勢いが関いことが ありましたか

この1か月の間に、駅をし始めるために 前側に力を入れることがありましたか

この1か月の間に、夜寒でから朝起きるまでい ふつう何回望をするために起きましたか

QOLスコア

R100

○~○につけた合計点数をご記入ください。

だし、血尿の患者さますべて 病気の可能性があります。た 腺肥大症、前立腺癌、といった 腎炎、腎盂腎炎、膀胱炎、前立 顕微鏡的血尿では、尿路結石

> うが多いのが現状です。 しろ、経過観察だけで様子を見ていける患者さまのほ にこのような病気が見つかるわけではありません。む

受診してください。 血尿の症状がでた場合、あまり心配せず泌尿器科を

出るのかあまり知られていないのが実情です。今回は

しております。しかし泌尿器科疾患でどの様な症状が

どの様な症状が出れば泌尿器科を受診すればよいの

ちますが、この間に泌尿器科で扱う疾患は大きく変化

通常尿は透明です。尿が混濁している場合は、 、尿の

> 尿中の塩類が析出する塩類尿などがあります。 中に細菌が混入する膿尿、リンパ液の混入する乳糜尿、

り生じやすいですが特に病気の心配はいりません。尿 塩類尿は昨年のように夏の暑さが強いと尿量が減

排尿の異学

図 1 症状を見るための表ですが、最 ます。元々前立腺肥大症の方の 異常(昼間2時間尿を我慢でき 場合は前立腺肥大症、前立腺癌 PSS)というチェック表があり の異常は多彩であるため図1 病気の可能性があります。排尿 神経因性膀胱、膀胱結石などの ります。このような症状がある 尿が2つに分かれる)などがあ 常(尿がとぎれとぎれに出る。 ない)、残尿感(排尿後にまだ尿 なかに力を入れないと尿が出 ない)、夜間の回数の異常(布団 が残った感じがする)、尿線の異 トイレに起きる)、排尿困難(お に入って朝起きるまで2回以上 に示す国際前立腺症状スコア(-排尿の異常には昼の回数の

が混濁している場合、混濁の原因は自身で判断できな いがあります。 膿尿や乳糜尿(牛乳のような尿)は尿路感染症の疑 TOO BY THE WILL BY HADNESON TO 診してください い事が多いので泌尿器科を受

文 中村 雅至 舞鶴赤十字病院

泌尿器科 部長

近では女性も含めて排尿の異常を見るのにこの表を 利用しています。

にして問1から問7まで丸をつけ、この点数を合計し とんどいつも感じるなら5に丸をつけます。このよう 対して、2回に1回位感じるなら3に丸をつけます。ほ 排尿後に尿がまだ残っている感じがありましたか」に 常がありますので是非泌尿器科を受診してください。 ます。合計の点数が8点以上の方は中程度の排尿の異 に当てはまる項目に丸をつけます。例えば問1の「最近 この表の使い方は1番から1番の問いに対して自分

があります。このような失禁は主に神経因性膀胱や尿 少しずつ尿が漏れる溢流性尿失禁や夜尿(おねしょ) 漏れる状態は切迫性尿失禁といいます。これ以外にも 腹圧性尿失禁といいます。トイレが我慢できずに尿が 重い物を持ったり、咳やくしゃみで尿がもれる状態は 道括約筋の低下などで起きます。 尿失禁とは自分の意思と関係なく尿が漏れる事です


が良くなる場合も多く、他に病気が隠れている事もあ りますので|度泌尿器科を受診してみてください もしこれらの尿失禁で悩まれている方は薬で症状

次第に尿が出なくなる場合を慢性尿閉といいます。前 なくなる状態です。急に尿が出なくなる場合を急性尿閉 ます。特に急性尿閉の場合非常に痛みを伴います。 立腺肥大症や前立腺癌、神経因性膀胱が原因で生じ 尿閉とは膀胱の中に尿が貯まっているのに尿を出せ

このような症状の場合できるだけ早く泌尿器科を







検査のおはなし

昌 幸

onn: 75 %

WL.

000 やわらかい

東注意



舞鶴赤十字病院

138/ 95

0

正常範囲

血圧単性:mmHg 解液圧構速度 (PmV) : cm/s *・前回足関節AB1/PWV値 (連続に関定した場合)

126

101

82 44

+628

*EEB

古艺能

左上腕血圧

左是首血圧 185

ABI 1.32

左定証回任 最高 93

TBI 0.74

4

最高

平均

最低

脈圧

最高

*baPWV

·

D 0.0 0.1 0.2 0.3 0.4 0.5 0.6 0.7 0.8 0.9 1.0 1.1 1.2 1.3 1.4



急圧振波検査解析結果[受診表用]→ 場合助理以前かで判断せず医師に根認してください。 検査日:2006年 12月 20日 11:31

氏名: 年數: 🖷

BMI:

1200

1800

R28

臨床検査技師



でしょうか?

Q8A形式でお答えしますね

要度の増す検査法のひとつだと考えています。 化性疾患の早期発見と治療の見地からますます必

それでは、この機器でどのような事が分かるの

置formを導入しました。この検査は、

、動脈硬

昨年秋にオムロン・コーリン社、血圧脈波測定装

当院は動脈硬化のスクリーニング検査として

が増加しています

などの種々の原因により、動脈硬化性疾患の患者 高齢化社会の進展、過度の飲酒・喫煙、運動不足

動脈硬化性疾患の検査

あなたの動脈の硬さは? 血圧、血管の「硬さ」と「勧まり」から 血管の状態を見てみましょう。

46:1438 D左:1428

健康な50歳男性と比べて や硬めです.

742:1.12 (€£:1.08 前回機 在2: --- 北2: ---)

今回の検査結果は正常範囲にあり

测定值

最高

平均

最低

脈圧

右足首血圧 最高 176

*ABI 1.26

专定置临年 最高

ABI

TBI

117 TBI 0.93

1 ERRES 右上腕血圧

123

96

77

46

1592

食生活をはじめとするライフスタイルの変化や

早期発見はまず検査から

「どのように行うのですか?」

測るのと同じ感じで行います。ほとんど痛みはあ 検査自体は両手と両足首に血圧計を巻き血圧を

の血圧比の事で、足首と上腕の血圧の比を測定す る事で血管の狭窄の程度が分かります。健常人の

AB- (Ankle-Brachial index) …上腕と足首

化を総合的に診断することが出来ます。

「ABIって何の事ですか?」

来ます。また得られた波形などの情報から動脈硬 同時に測定し、血管の硬さと狭窄を知ることが出

この検査では、ABIとPWVまたはTBIを

「どんな事が分かるのですか?」

くなり上腕の血圧より低くなり、ABIの値が低 足の動脈が脂質等で詰まったりすると、血流が悪 くなります 場合、足首血圧は上腕血圧より高いのが普通ですが

「PWVって何の事ですか?

いほど、その速度は速くなります。 のことで、脈波伝播速度と呼ばれます。血管が硬 度の事で、心臓から押し出された血液により生じ た拍動が、血管を通じて手や足に届くまでの速度 P W V (PulseWaveVelocity)…脈波伝播速

「TBIって何の事ですか?」

事でABー検査より末梢の血管を調べる検査です。 血圧比の事で、足趾と上腕の血圧の比を測定する TBI (Toe-Brachial index) …上腕と足趾の

> 正しい結果が出ない場合もあります。 検査はできます。ただし、心房細動がある時は **.不整脈があっても検査できますか?」**

薄手の服装になって検査していただきます。

れ感、喫煙、40歳以上で思いあたる方は自身の動 脈硬化度を測定してみませんか? 以上お分かりいただけたでしょうか? 高脂血症、高血圧、肥満、糖尿病、冷感・しび

詳細は内科外来へお問い合わせください

|所要時間はどれくらいですか?|

りませんが、普段血圧が高い方は圧が強くかかる

ために少し圧迫感があることがあります。

していますので、10~15分程度時間をいただいて 当院ではより精密に調べるため、TBIも測定

洋服は全部脱がないと駄目ですか?」

5

2見献立の紹介です。

4月8日はお花見 献立を実施しました。 当日、当院の桜が ちょうど満開でした。





栄養課 調理師 佳子 阪田

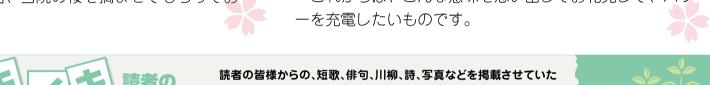


花より団子と言いますが、桜には2つのすばらしい パワーがあるそうです。1つは**元気パワー**。もう一つは、 **癒しのパワー**。桜を遠くから眺めるのも素敵ですが、 桜の木の下から花を見上げると2つのパワーが降り注 がれるそうです。患者さまにも桜のパワーを届けたくて、 桜ごはんを作り、朝、当院の桜を摘ませてもらってお 膳に添えました。

3色の団子の白色は雪を表 し冬の名残を、桜色は春の

喜びを、緑色は夏の兆しを表すそうです。日本古来の和菓 子にはいろんな意味があるんですね。

これからは、こんな意味を思い出してお花見して、パワ -を充電したいものです。





だくページです。投稿ならびにお問合せは、薬剤部 坂根までお願いし ます。なお、作品には、住所、お名前、電話番号もお書き添えください。



俳句

[作者50音順]

気に 雪に敷石少しぬれてゆき せ ね と言いつつめくる 市内池内 西

初

暦

様

トキエ

の日 月晴点々として耕運機 のペンキ塗りたてポ ス か な

市内溝尻

中田

太郎

様

笞 桜や を見つけ近づく足早に 酒盛する人少なか 市内 丸 田 田中 夙 水 様

立春 び魚やジャンプ姿の羨ま の 声 聞 v てより 畑 木村 出 照子 様

左義長の仕切る人ありよく燃ゆ 黙も味の内なり蟹の

市内京口

池 田

宣子

様

出春 別花 番告 惜雪 待げ し優 ちる み雅 を梅 っに りに あ舞 雪水 りい 柳仙 がし 見木 藤原 と老 ゆ瓜 う木言に 奈保美

を冬 のか 招日 雪き 山を きに 身出 て 色 にし 夕 3 市内 日め ぞて こは かや 内 ひし がら ŧ やぬ 西 ゅ v 空 ず ŧ ・キエ の か 実 せ 様

過ぎし 優追 し憶 きの 日の 微友 似笑み今去りつ及となりし日常 忍仕ぶ草 市内 若似 南 きてに来 辺 戻し て幾 谷 り我が 行十く年 口 幹子

発ちて十七年今若い人 るさ と 夢にまで 市内上安 4 木村 る 漁 照子 師

枯ゅ 春伊 葦く の佐 の流 息津 吹川 まれ に薦あ のの 漂水 市内京田 ふ面は はら 睦 辺光 きも め る りさざめき 阿 水 部 淀 は る て 様

短歌 [作者50音順]

nformation インフォメーション

	籾	喜尿病教室予定				
月日)					
5月14日(水)	15:00〜15:30 糖尿病とは 講師:	内科医師	15:30〜16:00 食事療法について 管理栄養士			
6月11日(水)	12:30~13:00 食事体験 〔実費400円〕	13:00〜13:40 からだ思いの食事 〜健康食の考え方〜	13:40〜14:00 すわろビクス 〜座ったままのエアロビクス〜			
7月 9日(水)	15:00〜15:30 生活上の注意 I :フ	ットケア、不調時の対処法 講師:看護師	15:30〜16:00 水分のとり方 管理栄養士	1		

家庭看護法講習会予定 会場:舞鶴赤十字病院2階会議室 講習種別 講習内容 担当指導員 6月10日(火) メタボリックシンドロームについて 藤本 芳枝 短期講習 13:30~15:00 予防と対策について 管理栄養士 山本 朋美 7月 8日(火) 食事について 短期講習 管理栄養士 13:30~15:00 誤嚥を防ぐために 理学療法士 言語聴覚士

●コントロールだいじょうぶですか?

今年度の糖尿病教室は、偶数月に「からだ思いの食事」 と題して、実際に食事体験をしていただいて食事療法を 学んでいただこうと計画しています。

糖尿病に限らず肥満やメタボリックシンドロームの危険が高く「食事の改善をしたい」と考えておられる方などお気軽にご参加ください。

●赤十字講習会は、6月は「メタボリックシンドローム」、7月は「食事」についてです。

6月の講習会は、今年の4月から始まった特定健診・特定保健指導に焦点を当て、メタボリックシンドロームについてお話をしたいと思います。また、7月は食事を口からおいしくいただくため、高齢者に多い

誤嚥の予防についてお話をします。 お気軽にご参加ください。

お問合せ、お申込みは

医療社会事業課 TEL 0773-75-1920まで





木村照子様より詩を押し花で飾った額をいただきました。5階病棟に設置させていただきます。ありがとうございました。





地域の先生ご紹介

このコーナーは、臨床検討会「心種会」に参加されている 開業医の先生を五十音順にご紹介するコーナーです。

(心種会: 当院医師と開業医の先生とで開催する臨床検討会の 名称です。)

第 7 回 大本 昭 先生 •

大本 須磨子 先生をご紹介します。

大本外科医院

〒624-0855 舞鶴市字北田辺165の2 電話 (0773)75-0587

診療科:外科·整形外科·皮膚科/大本 昭 内科·小児科/大本 須磨子



●先生のモットー

座右の銘としては「継続は力なり」です。

細かい心遣いで患者さまに接することです。開業して42年になり、4代診ている患者さまや、日赤時代に腸閉塞等で手術し遠い所で元気になり暮らしている患者さまが時々来院くださる事。

「高齢になっても、目標を持って現在出来る仕事を 自信を持ってゆっくり患者さまの為にする事」

●ご趣味

音楽 英会話

●心に残った思い出の症例

昭和40年(1965年)第一製薬の綾部のバス事故で 多数の人達を救ったこと

●地域の人たちに知っておいていただきたいこと: 「まだ元気でやってるヨー」

●その他

舞鶴拘置支所の嘱託医として25年になります。

舞鶴赤十字病院 外来診療担当医表

平成20年4月1日更新

										平成20年4月1日更新		
診 療 科		月	火	水	木	金	土	受付時間	診察開始時間	備考		
内 科	午前	1診(予約)	安威	西田	西田	西垣	西田		予約制のため受付不要	8時45分~	1診・2診は予約診察	
		2診(予約)	米山	西垣	酒田	矢野	米山		" "			
	נים	3診	酒田	米山	安威	岡田	西垣	担当医	7時45分~11時30分	//	3診は新患及び予約外診察 	
	;	神経内科					徳田		予約制のため受付不要	11時~	予約受付は平日の午後から (電話予約可)	
		午前	東道	東道	東道	東道	東道	東道	7時45分~11時30分	8時45分~	 予防接種の受付は月〜金曜	
小 児 科	午後		東道	東道		東道	東道		月·金曜 12時~15時 14時~ 火·木曜 予約制(備考参照) 14時~		の時間内、電話予約の場合 は14時~16時(完全予約制)	
	午	1診	藤原 (乳腺内分泌外来)	弘中	加藤	得居	加藤	得居	7時45分~11時30分	8時45分~	到咱内人议从女儿	
外 科	前	2診	加藤						//	//	乳腺内分泌外来は	
	午後	1診			加藤(肛門外来)				12時~15時	13時30分~	完全予約制	
	午前	1診(新患)	片山 ^(新患20人まで)	堀江	担当医	水野	水野	柳澤	7時45分~11時30分	8時45分~	月曜1診は、午後からの	
		2診(予約)	仲川 (新患)	仲川	片山	片山	仲川		7時45分~11時30分 予約は受付不要	//	予約診察の都合により、 人数を制限しています	
整形外科		3診(予約)	水野		堀江	堀江			予約制のため受付不要	//	大致を制限しています 片山医師以外の医師は、	
	午後	1診(予約)	片山				水野		予約制のため受付不要	13時30分~	新患診察の合間に	
	後	2診(予約)	堀江		片山				//	//	予約診察も行います	
皮膚科	平前 午後		辻井	辻井	辻井	辻井	辻井	辻井	7時45分~11時30分	8時45分~		
及肩杆			辻井	隔週褥瘡回診	手術	手術	辻井 (予約)		12時~16時 予約は受付不要	14時30分~		
泌尿器科		午前	中村	中村	中村	寺崎	中村	中村	7時45分~11時30分	8時45分~		
	午前	1診(予約)	八木	上田	八木	八木	担当医	担当医	7時45分~11時30分	8時45分~	1診・2診とも予約と予約外の 混合診察	
眼 科	前 	2診(予約)	上田		上田				//	//	午後の診察、検査、治療などは 原則として予約制	
		午後	検査レーザー		検査	コンタクト外来			12時~14時30分 (コンタクト外来のみ)	13時30分~	コンタクト外来は第2·第4 木曜のみ(新患受付可)	
耳鼻咽喉科		午後	永尾		吉本		新井		水曜 12時~14時 月·金曜 12時~15時30分	13時~ 14時~16時		



MAKECONTACT

第1・第3・第5土曜日は11時まで受付

第2・第4土曜日は休診

※急を要する患者さまの診察を優先することがあります

舞鶴赤十字病院

〒624-0906 京都府舞鶴市倉谷427 TEL.0773-75-4175 FAX.0773-76-3724

MAIZURU RED CROSS HOSPITAL



編集後記

今年はインフルエンザの大流行もなく 春を迎えました。ガソリンや日銀で揺れ ている4月ですが、いつの間にかパンや 牛乳が値上げになっていました。

今年度も紅鶴を担当します。よろしく お願いします。 A.S

読者の皆様へ

紅鶴編集チームでは、皆様ので意見、で感想をお待ちしております。官製はがきか、病院備え付けので意見箱に「紅鶴について」とお書き添えの上、お寄せください。どんな些細なことでも結構です。よろしくお願いいたします。

紅鶴 第47号

題 字 名誉院長 横田 敬 発行所 舞鶴赤十字病院

舞鶴市字倉谷427 TEL.0773-75-4175

発行日 平成20年(2008年)4月30日 発行責任者 院長 弘中 武 委員 蘆田 晶、植和田光正、臼井千鶴子、坂根 章彦、柴田 直樹藤本 芳枝、藤原 朗、山下さとみ、山本 敏子、吉川久美子ホームページアドレス (50音順)

http://maizuru.jrc.co.jp/index.htm 印 刷 ㈱コザイ印刷 TEL.0773-75-1475